

Инструкция по получению сертификата на Едином портале при личной идентификации


Технические требования

- На компьютере должны быть установлены:
 - СКЗИ КриптоПро CSP версии 5.0.
 - КриптоПро ЭЦП Browser plug-in версии 2.0
 - корневой сертификат Минкомсвязи России по ссылке [.http://reestr-pki.ru/cdp/guc_gost12.crt](http://reestr-pki.ru/cdp/guc_gost12.crt);
 - промежуточный сертификат АО «Аналитический центр» по ссылке http://iecp.ru/UC_AC/AC2020.crt;
 - промежуточный сертификат ФНС России по ссылке: http://uc.nalog.ru/crt/ca_fns_russia_2019_ul.crt.
- Для выполнения процедуры получения личного сертификата рекомендуется использовать только браузер Internet Explorer 11.0.

ШАГ 1. Генерация запроса на получение сертификата

- 1.1. Для генерации запроса на получение сертификата откройте в браузере страницу: <https://portal.garantexpress.ru/>

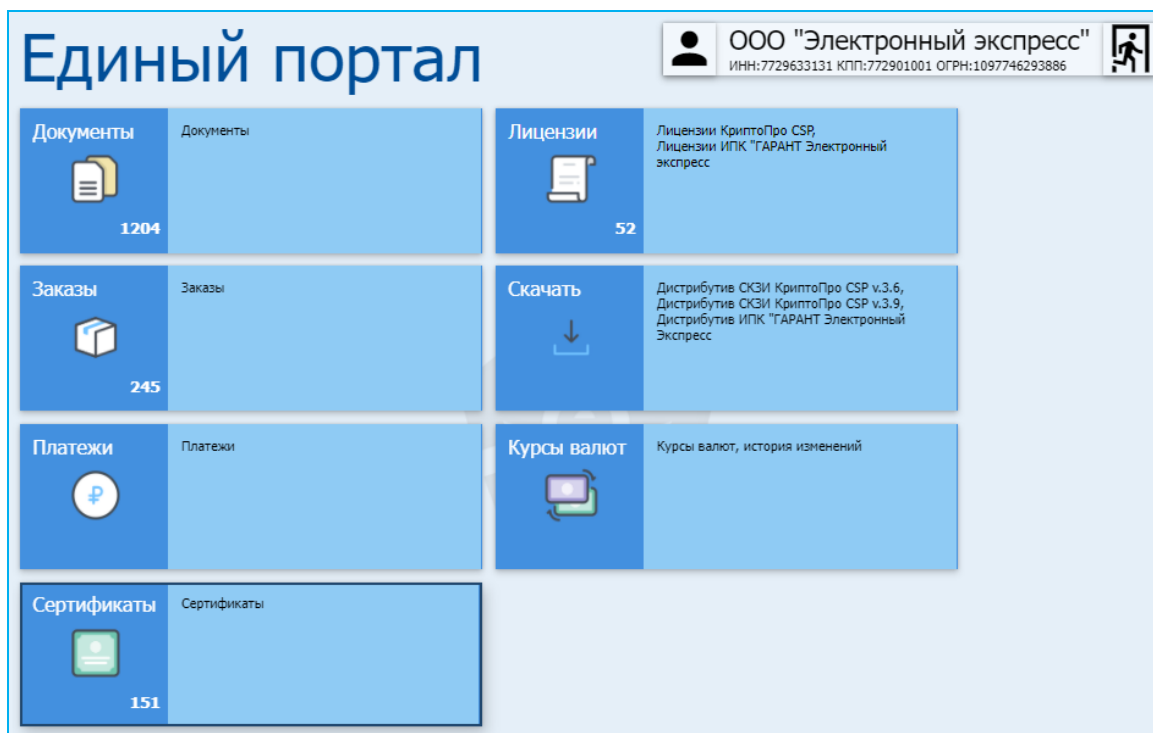


- 1.2. После этого с помощью кнопки  («Для входа по одноразовому паролю») выполните **персонализированный** вход с помощью сгенерированного Системой генерации одноразовых паролей одноразового пароля.

ВАЖНО! Порядок установки на смартфон Системы генерации одноразовых паролей для работы с сервисами описан в [«Инструкции пользователя по прохождению процедуры 2-х факторной аутентификации в сервисах ООО «Электронный экспресс»](#).


ВНИМАНИЕ! Перед введением одноразового пароля необходимо синхронизировать время на компьютере и смартфоне, на котором этот пароль был сгенерирован, иначе система выдаст ошибку. Точное время можно узнать по ссылке: <https://www.ntp-servers.net/>.

- 1.3. В результате откроется Главная страница Единого портала, в которой кликните по блоку «Сертификаты» («Новые»).



ВАЖНО! В случае, если вы являетесь сотрудником двух и более организаций в правом верхнем углу Главной страницы в блоке с данными организации вместо значка



будет отображен значок , по которому вам необходимо щелкнуть и на отобразившейся странице с вашими персональными данными **обязательно** выбрать в нижней таблице с помощью расположенного в первом столбце переключателя (бегунок должен находиться в правом положении ) требуемую организацию, на которую выпускается сертификат или физическое лицо (в случае если сертификат выпускается на ФЛ).

ООО 'Спецсистемы'

Профиль

Фамилия Пясковский	Имя Станислав	Отчество Валерьевич	Дата рождения	Пол ♂
Место рождения г. Москва		Гражданство Россия	ИНН	СНИЛС

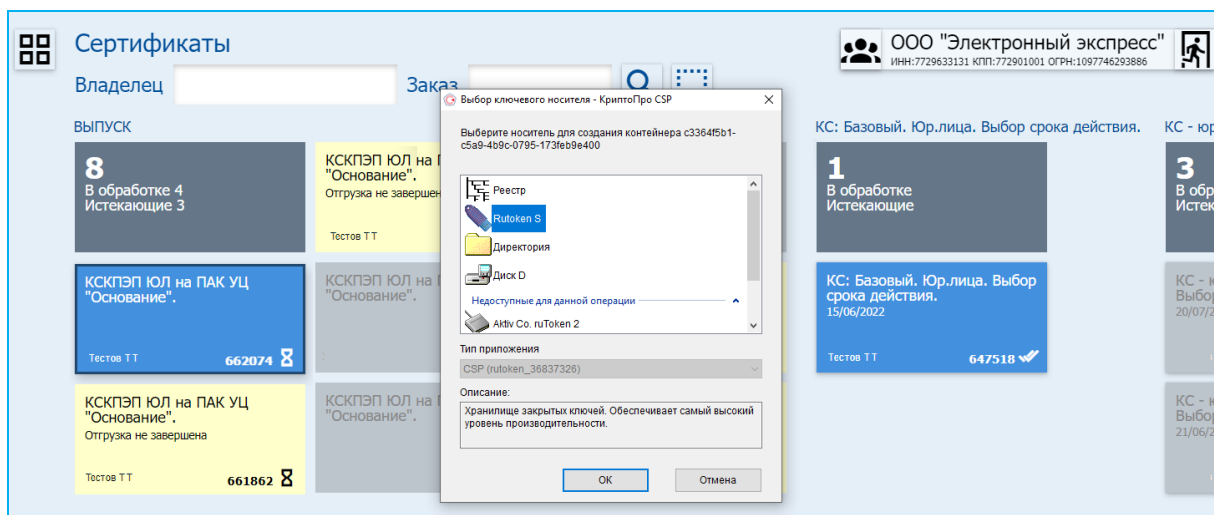
Идентификация

Документ Паспорт	Серия	N	Дата выдачи 28.05.2019	Скан [Скан не проверен]
Кем выдан ГУ МВД РОССИИ ПО ГОР. МОСКВЕ			Код подразделения 770-128	

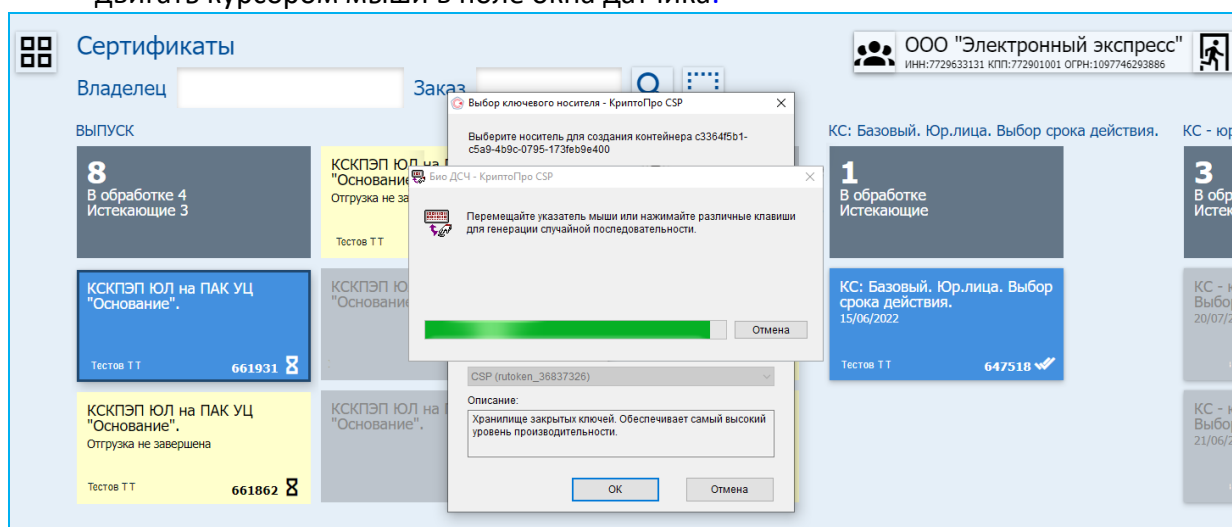
Организации

ID клиента	Наименование	ИНН	КПП	Полное наименование	ОГРН	Телефон	Email	Обсл
<input checked="" type="checkbox"/> 660	ООО 'Спецсистемы'	7727120120	772700001	Общество с ограниченной ответственностью "Спецсистемы"	1087746985985	9057476476	pyaskovskiy@garant.ru	ООО "Спецсистемы"
<input type="checkbox"/> 101253	Пясковский Станислав Валерьевич	772643232232		Пясковский Станислав Валерьевич			akademik17@mail.ru	ООО "Спецсистемы"

- 1.4. Откроется страница раздела «Сертификаты», на которой щелкните в разделе **ВЫПУСК** по блоку с номером оформленного на вас последнего заказа с вашими Фамилией и инициалами (Фамилией и инициалами владельца, на которого выпускается сертификат по этому заказу). В результате откроется окно для выбора ключевого носителя, в котором выберите ключевой носитель и нажмите кнопку «ОК».

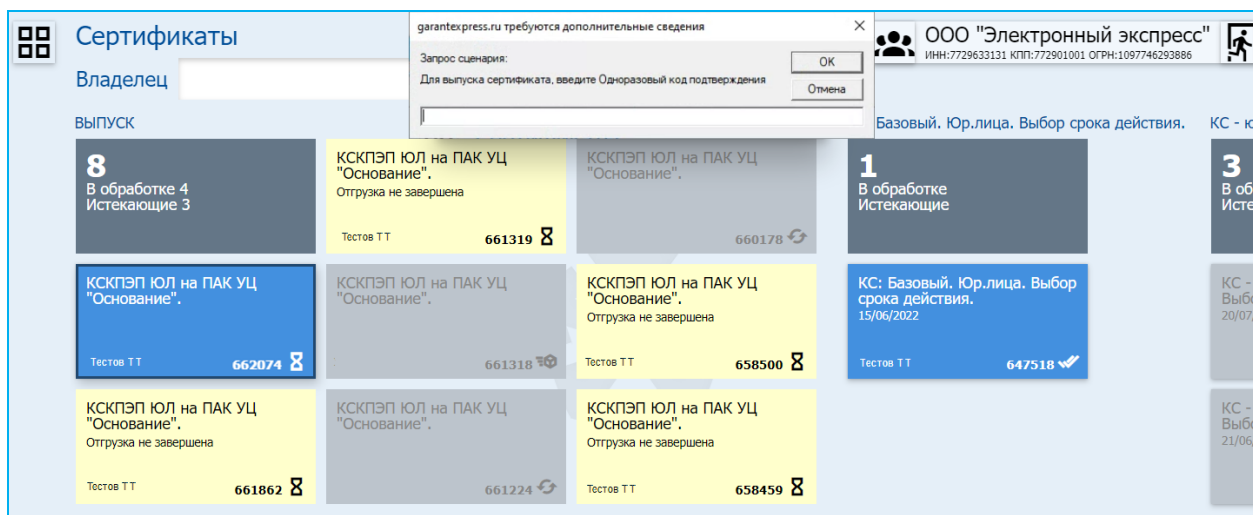


1.5. После этого откроется окно датчика случайных чисел. В процессе работы датчика нужно нажимать произвольные клавиши на клавиатуре (кроме клавиши «Esc») или двигать курсором мыши в поле окна датчика.



ВАЖНО! По окончании работы датчика, в случае если в качестве носителя ключевой информации используется Rutoken, появится окно для ввода PIN-кода (по умолчанию установлен PIN-код **12345678**, В данном окне после ввода PIN-кода нажмите «ОК»

1.6. Далее откроется окно для ввода кода подтверждения, в которое введите одноразовый пароль из смартфона, сгенерированный **Системой генерации одноразовых паролей**, предварительно установленной на ваш смартфон, в соответствии с [«Инструкцией пользователя по прохождению процедуры 2-х факторной аутентификации в сервисах ООО «Электронный экспресс» и нажмите после этого на кнопку «ОК».](#)



ШАГ 2. Получение сертификата

2.1. В результате будет сгенерирован запрос на выпуск сертификата который будет отправлен в Удостоверяющий центр. После успешной проверки и последующего выпуска сертификата на ваш личный номер придет СМС с соответствующим сообщением. При этом, блок с данными сертификата переместится из раздела **ВЫПУСК** в правую часть раздела «Сертификаты», содержащую данные всех выпущенных сертификатов:

Сертификаты

Владелец [] Заказ []

ВЫПУСК

КСКПЭП ЮЛ на ПАК УЦ "Основание".
Отгрузка не завершена
Тестов ТТ 661319

КСКПЭП ЮЛ на ПАК УЦ "Основание".
Отгрузка не завершена
Тестов ТТ 660178

КСКПЭП ЮЛ на ПАК УЦ "Основание".
Отгрузка не завершена
Тестов ТТ 661318

КСКПЭП ЮЛ на ПАК УЦ "Основание".
Отгрузка не завершена
Тестов ТТ 658500


КСКПЭП ЮЛ на ПАК УЦ "Основание".
Отгрузка не завершена
Тестов ТТ 661862

КСКПЭП ЮЛ на ПАК УЦ "Основание".
Отгрузка не завершена
Тестов ТТ 661224

КСКПЭП ЮЛ на ПАК УЦ "Основание".
Отгрузка не завершена
Тестов ТТ 658459

КСКПЭП ЮЛ на ПАК УЦ "Основание".
10/12/2022
Тестов ТТ 662074

КСКПЭП ЮЛ на ПАК УЦ "Основание".
15/06/2022
Тестов ТТ 647518

2.2. Для скачивания файла сертификата щелкните по блоку с данными выпущенного сертификата и на открывшейся странице в строке с информацией о выпущенном сертификате щелкните по значку  (Скачать) и установите личный сертификат.

Сертификат

КСКПЭП ЮЛ на ПАК УЦ "Основание".

ID	Дата	№	Тип	Владелец	Период	Состояние
343801		01D7D025D853A08000000002338D0002	КСКПЭП ЮЛ на ПАК УЦ "Основание".	Тестов ТТ	10/12/2021 - 10/12/2022	Получен

Скачать

2.3. После получения сертификата, менеджер отдела продаж должен выполнить распечатку и передать вам для подписания бумажный бланк Печатной формы вашего сертификата.

ВАЖНО! Данный бланк сертификата вы обязательно должны, подписать в 2-х экземплярах собственноручной подписью владельца сертификата и передать обратно 2 бумажные копии менеджеру.